











دمنده

کار خود را با تولید انواع فن و الکتروموتور شروع کرده است، ولی ماموریت ما ایجاد تحول در صنعت تهویه است. بیانیه ماموریت دمنده جزیی از عناصر راهبردی ما دست که حوزه و مسیر فعالیتمان را مشخص کرده است: دمنده سازمانی است قابل اعتماد، پیشرو و سرآمد که راه حل هایی را در زمینه ی صنعت تهویه ارایه می دهد. با بهره گیری از ایده های ناب و نگرش های جدید، پاییندی به تعهدات و ارزش های تعریف شده، کیفیت متمایز محصولات و خدمات، همکاری با شرکت های برتر جهانی به همراه دانش و تجربه ی محلی، دمنده قادر است ضمن کسب سهم اصلی از بازار داخلی، در بازارهای جهانی نیز حضور مؤثری پیدا کند.

شرکت دمنده فعالیت خود را به عنوان پیشتاز در تولید انواع فن و الکتروموتور از سال ۱۳۴۶ با سرمایه گذاری بخش خصوصی و با عزم راسخ و همت بلند جناب آقای احمد بستانچی یکی از کار آفرینان برتر کشور آغاز نموده است. این شرکت با تکیه بر توانایی های خود در عرصه های علم و فن آوری و همچنین توانایی های برجسته مدیریتی توانسته روز به روز در این عرصه به سرعت ترقی نموده و با ایجاد محصولات جدید و با کیفیت یکی از ارکان اصلی صنعت فن و هواکش در ایران و خاورمیانه باشد . شرکت دمنده در سال ۱۳۶۳ به موازات پیشرفت و توسعه محصولات خود در زمینی به مساحت ۱۲۰۰۰ متر در خاتون آباد شهرستان یاکدشت، ظرفیت سالانه تولیدات خود را تا ۲۲۰۰۰۰۰ دستگاه انواع هواکش و الکتروموتور در سال افزایش داد تا بتواند پاسخگوی نیاز روز مشتریان با افزایش سهم خود در بازارهای داخلی و همچنین حضور در بازارهای جهانی و صادرات به بیش از ۱۷ کشور از جمله روسیه ، آذربایجان ، ترکیه ، عراق و ... باشد.

کارخانه دمنده در طراحی جدید توسعه خود در سال ۱۳۹۵ در زمینی بالغ بر۱۳۰۰۰۰ متر در شهرک صنعتی عباس آباد تهران و با افزایش ظرفیت سالانه تولید تا ۱۴۷۵۰۰۰۰ دستگاه انواع هواکش و الکتروفن و با توسعه خطوط ساخت برداری رسید. در حال حاضر شرکت دمنده توانسته است با اشتغال بیش از ۱۰۰۰ نفر و بکارگیری تکنولوژی های نوین دنیا در تولید فن و با داشتن مجهزترین و پیشرفته ترین آزمایشگاه تحقیق و توسعه درخاورمیانه به تولید ۱۵۰ نوع الکتروموتور و بیش از ۴۵۰ نوع محصول اعم از هواکش های فوروارد و بکوارد، هواکش های سقفی رادیال، انواع بلوئرها و انواع هواکشهای سیلندری و ... دست یابد. این شرکت اولین و با عملکرد خاص و مورد تایید سازمان نظام مهندسی و آتش نشانی می باشد.





Damandeh Co

has started the activity with the production of Fan and Electromotor; but its principal goal is making innovation at HVAC Industry.

The stated principals define and distinct the production area.

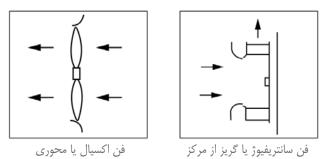
Damandeh Co. is a trustable, pioneer well-known organization which offers solutions at the industry. Utilizing unique ideas and new attitudes, adhering to commitments and values, presenting distinguished quality and services, cooperating with international famous brands, applying local market knowledge and experience are all the main factors which make the brand impressive in Iran and also internationally. Damandeh Co., started working as a beginner manufacturer of Fan and Electromotor in 1967. This was accomplished as a private investment by Mr. Ahmad Bostanchi, who is a dominant entrepreneur in Iran. The outstanding progress at HVAC industry has been made based on domestic abilities, initial internal facilities and high management capabilities. Updated high quality product is a specific characteristic for Damandeh. In 1984, the production was begun in a plant of 12,000 m2 at Pakdasht and was increased up to 2,200,000 fans and electromotors each year. This range at that time could fulfill the customers' need in the market and in parallel the large exports was made to more than 17 countries as Russia, Azerbaijan, Turkey, Iraq and other countries.

The new located plant of Damandeh has started its activity in 2016 in an area of 130,000 m2 at Abbas Abad Industrial Zone in which the production was highly increased up to 14,750,000 fans and electromotors yearly and this was accomplished by applying new production lines and added overhauled machineries. As a unique brand and employing more than 1000 colleagues, Damandeh is the leader producer in this industry, with the variety of more than 450 models in Iran and in Middle-East. For designing the products, the newest updated technologies are applied and the products are tested at Damandeh modern and standard labs in which the standards are compared and adjusted with the world's newest scales. Around 150 kinds of Electromotors, and 450 sorts of other products as Residential Fan, Industrial Fan, Forward/Backward Centrifugal Fans, Roof Radial Fans, Blowers and Cylindrical Fans are part of Damandeh products. The first and only manufacturer of carpark Smoke Extraction Jet Fans (F300) is Damandeh; which has obtained the official approval of Construction Engineering Organization and Tehran Fire Department.




فن های سانتریفیوژ تاسیساتی

فن های سانتریفیوژ یا گریز از مرکز برای ایجاد ظرفیت های هوادهی متوسط در فشارهای استاتیکی متوسط به بالا هستند. بر خلاف فن های محوری یا آکسیال که جهت ورود و خروج هوا با جهت گردش محور یکسان است، در این فن ها هوا در جهت محور به فن وارد و در جهت عمود بر محور خارج می گردد.



با توجه به ایجاد فشار استاتیکی بالا و شکل دهانه خروجی، این فن ها قابلیت اتصال به شبکه کانال کشی را دارند. از این رو در پروژه هایی که شبکه کانال کشی و یا سایر تجهیزات معمول تهویه هوا مانند فیلتر وجود دارد، از فن های سانتریفیوژ جهت غلبه بر این فشار استفاده می گردد .

دسته بندی فن های سانتریفیوژ بر اساس شکل پروانه آنها انجام می شود. پروانه فن های سانتریفیوژ معمولا به دو گروه عمده فوروارد و بکوارد تقسیم بندی می شود. حلزونی در این فن ها وظیفه هدایت هوا و انتقال آن به سمت دهانه خروجی را دارد.



پروانه فن بكوارد



پروانه فن فوروارد

اتصال پروانه فن به موتور می تواند از طریق پولی تسمه و یا اتصال به صورت کوپل مستقیم باشد. در اتصال پولی تسمه با تغییر سایز پولی ها، می توان سرعت گردش پروانه را تنظیم کرد، ولی با توجه به اینکه سیستم پولی تسمه مشکلاتی مانند تلفات انرژی و همچنین فرسودگی و نیاز به تعویض تسمه با گذر زمان را دارد، به طور کلی توصیه منی شود در کاربردهایی که امکان استفاده از سیستم کوپل مستقیم وجود دارد، از سیستم کوپل مستقیم استفاده شود. موتور این فن ها نیز به صورت تکفاز یا سه فاز و در سرعت های ۲۸۰۰/۱۴۰۰/۹۰۰ دور بر دقیقه قابل استفاده می باشد.



فن پولى تسمه

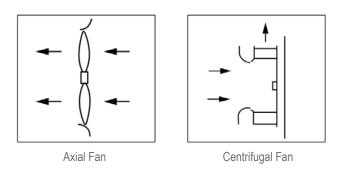


فن كوپل مستقيم



HVAC Centrifugal Fans

Centrifugal fans are used for medium airflow ranges at medium and high static pressures. Unlike the axial fans in which inlet and outlet airflow direction is the same as the direction of axis rotation, at centrifugal fans the air inlet is in the same direction of fan axis and outlet is perpendicular to the axis.



Considering the high static pressure and the outlet shape, these type of fans could be connected to the ductwork. Therefore, due to its ability to overcome the high pressures, centrifugal fans are mostly used at projects with ductworks or other ordinary ventilation equipment like filters.

Centrifugal Fans are categorized according to the impeller shape. The impellers of centrifugal fans are mainly categorized as Forward and Backward. The scroll leads and transfers the air to the outlet.



Forward Curved



Backward Curved

Impeller connection with motor will be done whether by belt drive or direct drive. At belt drive, impeller speed could be adjusted with changing the pulley size. However, direct drive is more recommend since at belt drive, there are problems like energy waste, belt wear and replacement. The motors are operated in single-phase or three-phase with the ranges of 2800/1400/900 rpm.



Direct Drive Fan



Pulley & Belt Fan

فن های سانتریفیوژ فوروارد جهت هوادهی در سیستم های کانال کشی، دستگاههای تهویه مطبوع و سیستم های فشار مثبت مورد استفاده قرار می گیرند. میزان هوادهی بالا و فشار استاتیکی متوسط از ویژگی های اصلی این نوع فن هاست.

فن های فوروارد تولیدی دمنده به دو دسته یکطرفه (مکش هوا از یک سمت و خروج از دهانه) و دو طرفه (مکش هوا از دو سمت و خروج از دهانه) تقسیم می گردند. فن های دو طرفه به دو صورت تک سرعته و سه سرعته تولید می گردند. کاربرد فن های دو طرفه تک سرعته معمولا در دستگاههای هواساز و تجهیزات تهویه و تهویه مطبوع و همچنین بعنوان فن های فشار مثبت راه پله ها است. فن های دوطرفه سه سرعته نیز معمولا در تجهیزات تهویه مطبوع مانند فن کویل کانالی، داکت اسپلیت و یا دستگاه های مشابه مورد استفاده قرار می گیرند. از فن های یک طرفه فورورارد نیز برای توزیع و یا تخلیه هوا در ظرفیت های پایین استفاده می شود.(تصویر فن کوپل مستقیم ارائه شده در قسمت قبل مربوط به فن فوروارد دوطرفه میباشد)

فن های سانتریفیوژ بکوارد

فن های سانتریفیوژ بکوارد معمولا جهت تخلیه هوا از فضاهای صنعتی و تجاری مورد استفاده قرار می گیرند. شکل خاص پروانه این فنها باعث ایجاد فشار استاتیکی بالاتر نسبت به فن فوروارد شده لذا در سیستم های تخلیه هوا با میزان فشار استاتیکی بالاتر .(بطور مثال سیستم های دارای فیلتر) انتخاب مناسب تری هستند.

شرکت دمنده فن های بکوارد را با موتورهای اینترنال و اکسترنال تولید می کند. موتورهای اینترنال موتورهای معمولی هستند که گشتاور از طریق چرخش یک شفت به پروانه منتقل می شود. در مقابل، موتورهای اکسترنال با گردش کل مجموعه روتور گشتاور را به پروانه منتقل می نمایند.





فن بکوارد دمنده با موتور اینترنال

فن های سانتریفیوژ بکوارد دمنده با موتور اکسترنال از نوع کوپل مستقیم هستند. به دلیل قرارگیری بخشی از موتور داخل حلزونی فن و در مسیر جریان هوا، این فن ها مناسب تخلیه هوای فضاهای آلوده، بسیار گرم و یا بسیار مرطوب نیستند. این فن ها معمولا جهت تخلیه هوای فضاهای مختلف نظیر سرویس های بهداشتی، حمام، استخر، موتورخانه، فضای نشیمن رستوران ها و کافی شاپ ها و سایر فضاهای مسکونی، صنعتی و تجاری مورد استفاده قرار می گیرند. جهت تخلیه هوای فضاهای دارای دمای بالاتر و یا آلوده نظیر اگزاست آشپزخانه رستوران حها و یا سایر فضاهای صنعتی و تجاری باید از فن های بکوارد دمنده با موتور اینترنال گردش در می آورد.

فن های رادیال سقفی تولیدی دمنده از نوع فن های بامی هستند که جهت تخلیه هوا از سقف مورد استفاده قرار می گیرند. شکل خاص این فن ها باعث ایجاد مکش قوی در ناحیه ورود هوا شده و مجموعه فن در مقابل عواملی مثل برف و باران محافظت می شود.

پلاگ فن

پُلاگ فن ها نوعی از فن های سانتریفیوژ بکوارد هستند که با دارا بودن شکل و عملکرد ویژه، استفاده روزافزونی در صنعت تهویه و تهویه مطبوع دارند. این فن ها به دلیل تطبیق پذیری در شرایط مختلف مورد استفاده قرار می گیرند و برای گردش هوا در تجهیزات صنعتی و بیمارستانی مانند هواسازها، فن باکس ها و سیستم های فشار مثبت مورد استفاده قرار می گیرند.

پلاگ فن های تولیدی شرکت دمنده از نوع کوپل مستقیم با موتور اکسترنال هستند که با توجه به حجم کم و ابعاد بسیار مناسب، برای استفاده در تجهیزاتی مانند هواسازها گزینه بسیار خوبی هستندشرکت دمنده با تولید گستره وسیعی از فن های سانتریفیوژ فوروارد و بکوارد در اندازه و سرعت های مختلف، آماده ارائه هر گونه خدمات در حوزه مشاوره و فروش این محصولات می باشد.



فن راديال سقفى



نمونه پلاگ فن تولیدی دمنده



شبکه پلاگ فن مورد استفاده در هواساز



Forward Centrifugal Fans

These fans are used at ductworks, HVAC and positive pressure systems. The best known characteristics of this type are high air flow and medium static pressure.

Forward centrifugal fans are ranged in two types of single-inlet (suction from one side and exit from rectangular outlet) and double-inlet (suction from two sides and exit from rectangular outlet). Double-inlets are whether single-speed or three-speed. Single-speed double-inlets are normally used at AHUs, HVAC equipment and stair pressurization system. Three-speed double-inlets fans are used in ducted fan coils, ducted splits or similar equipment. In addition, forward single-inlet fans are used for air distribution or discharge at low airflow ranges.

Backward Centrifugal Fans

These fans are normally used for exhaust at industrial or commercial buildings. The specific shape of the impellers cause the higher static pressure compared to the forward fans. Therefore, these are better choices in exhaust systems with higher static pressures such as filtration units.



Backward Curved Fan with Internal Electromotor



Backward Curved Fan with External Electromotor

Damandeh produces backward centrifugal Fans with internal and external motors. Internal motors are ordinary motors in which the torque is transferred to the impeller by shaft rotation. In contrast, external rotor motors transfer the torque to the impeller, by the rotation of the rotor.

BEB series fans are direct drive with external motors. Since a part of the motor is located in the scroll housing and also in the air stream, the fans are not appropriate for discharging polluted, warm and highly humid air. These fans are normally suitable for spaces as bathrooms, restrooms, pools, basements, restaurants, coffee shops and other residential, industrial or commercial buildings. For other spaces with higher temperature or pollution, like commercial kitchens or larger industrial and commercial buildings, backward fans, the BIB Series with Internal motors and Direct Drive are recommended. The motor is totally located outside of the scroll and the impeller is rotated by the rotation of electromotor shaft.

REB Series are roof mounted fans to discharge of air through the ceiling. The specific design facilitates strong air suction at inlet and also the fan is protected against rain and snow.

Plug Fans

Plug fans are almost a new types of backward centrifugal fans which are welcomed highly in HVAC system because of the specific configuration and application. The fans are adjusted with different situations and are suitable for industrial and hospital equipment as AHUs, fan boxes, and positive pressure systems. Damandeh plug fans are direct drive with external motors and are suitable for AHUs because of the appropriate size.

Damandeh co. is ready for giving technical consults for different kind of fans and ventilation systems.



Plug Fans Used in AHU



Damandeh Plug Fan



Roof Type Fan

مرحله اول : جريان هواى فن

انتخاب صحیح مقدار هوادهی فن بسیار مهم است . مقدار هوادهی را می توان از طریق محاسبات مهندسی روی سیستم و یا از اطلاعات ارایه شده توسط طراح سیستم ، بدست آورد .هوادهی فن ها معمولا برمبنای فوت مکعب بر دقیقه یا معادل متریک آن مترمکعب بر ساعت اندازه گیری شود . برای تبدیل واحد فوت مکعب بر دقیقه به مترمکعب برساعت آن را در عدد ۱٫۷ ضرب کنید.

مرحله دوم : فشاراستاتیک

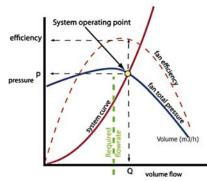
فشار استاتیک در واقع مقاومت یا اصطکاک ناشی از جریان هوا هنگام عبور از کانال ها یا لوله ها می باشد.در سیستم متریک این مقدار با پاسکال بیان می شود. فشاراستاتیک مورد استفاده برای انتخاب فن باید شامل افت فشار دورترین مسیرکانال کشی از فن به علاوه افت فشارناشی از فیلترها ، دمپرها و سایر المان های سیستم در این مسیر باشد.

مرحله سوم : تصحیحات چگالی، دمای هوا وارتفاع از سطح دریا

اطلاعات عملکردی فن در کاتالوگ ها معمولا بر اساس شرایط هوای استاندارد(هوا در ۲۰ درجه سانتی گراد و فشار ۱ اتمسفر)ارایه می شوند. در صورت تغیر شرایط ارتفاعی و یا دمایی نسبت به این شرایط ، ممکن است اصلاحاتی در اطلاعات ارایه شده نیاز باشد که روش آن در مراجع مربوط به فن ها موجود است.

مرحله چهارم : منحنی عملکرد فن

یکی از اصلی ترین اطلاعاتی که مشتریان فن از سازنده درخواست می کنند منحنی عملکرد فن است.این منحنی علاوه بر اطلاعات میزان هوادهی برحسب فشار سرعت فن ، فشار استاتیک وتوان فن می تواند نواحی ناپایداری عملکرد فن را نیز نشان دهد. با اطلاعات پایه ای در مورد منحنی عملکرد، می توان به راحتی در مورد انتخاب فن تصمیم گیری نمود .بجز برای فن های خیلی بزرگ ،منحنی فن معمولا بر اساس اتصال فن به دستگاه استاندارد تست عملکرد فن به دست می آید. منحنی فشار استاتیک مبنای تمام محاسبات فشار و دبی می باشد. این منحنی از طریق رسم فشار تولید شده توسط فن در دبی های مختلف ایجاد می شود.



هرفن منحنی عملکرد ویژه خود را دارد ، که بستگی به نوع فن ، شکل پروانه ، تعداد پروانه ها و مشخصات موتور آن دارد.برای مشخص کردن نقطه عملکرد فن ، ابتدا فشار استاتیک را محاسبه کرده و سپس مقدار آن را در محور سمت چپ مشخص کنید. یک خط افقی از این مقدار فشار رسم کرده و تقاطع آن را با منحنی عملکرد تعین کنید. حال یک خط عمودی از نقطه تقاطع تا محور افقی پایین رسم کنید تا مقدار هوادهی در آن فشار معین بدست آید.

از آنجا که فن ها به صورت مستقل از سیستمی که قرار است روی آن نصب شوند تست می شوند، باید به طریقی بتوان عملکرد هر فن را روی سیستم های مختلف محاسبه نمود . قوانین فن در مورد تمام سیستم ها صادق است و لذا باید توانست تغیرات افت فشار و هوادهی هرفن را در سیستم پیش بینی کرد . این کار در واقع از طریق رسم منحنی سیستم روی منحنی عملکرد فن انجام می گیرد. منحنی سیستم در واقع چیزی جز تمامی مقادیر هوادهی ممکن برحسب افت فشار سیستم نیست . هر ترکیبی از فن و سیستم باید در نقطه ای روی منحنی سیستم و منحنی عملکرد فن ، نقطه کار آن فن روی آن سیستم خواهد بود بهتر است فن نزدیک نقطه حداکثر راندمان انتخاب شود.



Step 1. Fan Total Airflow

Selecting the proper airflow for your system is very critical. This can be achieved through engineering calculation on the system. Airflow is rated in cubic feet of air per minute(cfm) or in metric equivalent, it is rated in cubic meters per hour(m3/hr). To convert cfm to m3/hr, multiply cfm in 1.7.

Step 2. Static pressure

Static Pressure is the resistance to airflow (friction) caused by the air moving through a pipe or duct. In metric system, it is rated in Pascal (Pa). This should include the pressure drop through furthest all of the ductwork from fan plus the pressure drop through any filters, control dampers, louvers and other system components that restrict airflow.

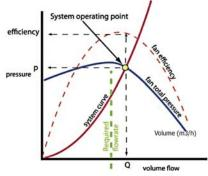
Step 3. Density, air temperature, and altitude corrections

The performance of the fans in the fan information catalogues are usually based on standard air conditions, which is defined as air at 20°C (293.15°K, 68°F) and 1 atm (101.325 kN/m101.325 ,2 kPa, 14.7 psia). Some modification should be performed on the fan performance data based on your local conditions.

Step 4. Fan performance curve

One of the most important documents that customers request from fan manufacturers is performance curves. In additions to graphically dedicating the basic fan performance data of airflow, fan speed, static pressure and brake horsepower, these curves also illustrate the performance characteristics of various fan types, like areas of instability. This some basic knowledge of performance curves can be made the fan selection easily. Except for very larg fans, performance curve information is generated by connecting the fan to standard laboratory test chamber.

The static pressure curve provides the basis for all flow and pressure calculations. This curve is produced by plotting a series of static pressure points versus specific airflow rates at a given test speed.



Each fan has a unique performance curve depending on the type of fan, blade geometry, number of blades, characteristics, of electromotor. To dedicate the operation point of fan, first dedicate the required static pressure on the static pressure scale at the left of the curve then draw a horizontal line to the right, to the point of intersection with the static pressure curve. Next, draw a vertical line from the point of the operation to the airflow scale on the bottom to determine the fan flow capability for that static pressure at the given speed.

Since fans are tested and rated independently from any type of system, a means of determining the fan capabilities within a given system must be provided. The fan laws apply equally to any system, therefore, airflow and static pressure variations within the system are predictable. This enables system lines to be superimposed on performance curve to simplify performance calculations. The system line is nothing more than the sum of all possible airflow and static pressure combinations within the given system. Any combination of fan and system must operate somewhere along the system line. Because a fan must operate somewhere along its static pressure curve and since the system has a known system line , their intersection is the point of operation . It is better to choose the fan near its maximum effiency.

نكات نصب

۱- در صورت نصب هواکش به کانال و یا لوله از پس نزدن هوا به داخل اطمینان حاصل نمایید.
۲- برای تمیز کردن هواکش می بایست پس از خاموش کردن دستگاه و اطمینان از قطع بودن منبع تغذیه اقدام به نظافت سطح خارجی هواکش از هرگونه گرد و غبار نمود.این کار بهتر است با با دستمال پارچه ای نرم و نم دار انجام پذیرد و بعد از نظافت ترجیحا با دستمال خارجی هواکش از هرگونه گرد و غبار نمود.این کار بهتر است با با دستمال پارچه ای نرم و نم دار انجام پذیرد و بعد از نظافت ترجیحا با دستمال پارچه ای نرم و نم دار انجام پذیرد و بعد از نظافت ترجیحا با دستمال خارجی مواکش از هرگونه گرد و غبار نمود.این کار بهتر است با با دستمال پارچه ای نرم و نم دار انجام پذیرد و بعد از نظافت ترجیحا با دستمال خارجی مواکش از می کند می محصول پاک و خشک گردد.

۴– حداقل ارتفاع مجاز محل نصب ، تا زیر پروانه ۲/۳ متر می باشد.

ضمانت محصولات دمنده

محصولات دمنده بر مبناًی اصول نوین مهندسی طراحی و ساخته شده اند و در تمامی مراحل تولید، حفظ کیفیت مطلوب و ارتقای آن از اهداف اصلی شرکت می باشد.

تمامی محصولات شرکت دمنده (به هر نحو که خریداری شده باشند چه از طریق نمایندگی ها یا شبکه فروشندگان) از تاریخ مندرج در بسته بندی به مدت ۱۸ ماه ضمانت می شوند.چنانچه نقص کالای دریافتی پیش از استفاده از ان احراز گردد، کالای جایگزین به خریدار تحویل می گردد در غیر این صورت، شرکت با تعویض و تعمییر قطعات اقدام به رفع عیوب می نماید. مدت زمان لازم برای تعمیر با توجه به نوع کالا و نوع نقص آن متفاوت است و از طرف کارخانه اعلام خواهد شد.

موارد ذیل شامل گارانتی نمی شود :

۱- نقض فنی به علت استفاده و یا نصب نادرست

نکته : نصب دستگاه و نصب هرگونه قطعات الکتریکی در دستگاه می بایست توسط متخصص این کار انجام گیرد تا مشمول خدمات گردد.

۲- نقض فنی به دلیل عدم توجه در نظافت

۳- هرگونه خرابی های فنی ناشی از ضربه، نوسانات برق، أب، أتش و عملکرد اشخاص غیر مسئول

۴- در صورت عدم تطابق شماره سریال ضمانت نامه با سریال دستگاه یا مخدوش بودن آن ضمانت نامه فاقد اعتبار خواهد. بود.

۵- هرگونه شکستگی یا ضربه در هنگام حمل دستگاه توسط خریدار، مشمول خدمات گارانتی نمی شود. ۶- استفاده از الکتروموتور در فضای قابل اشتعال یا دارای بخارات و گازهای مضر یا محیطی که با درج حفاظت الکتروموتور مظابقت نداشته باشد.

نرخ تعویض هوا در محیط های مختلف

مقدار هوای تازه مورد نیاز برای اماکن مختلف از رابطه ذیل به دست می آید: Q (Cfm, m³/hr) = V (ft³, m³) x n حجم هوای تازه مورد نیاز = حجم فضای موردنظر * تعداد دفعات تعویض هوا در ساعت تعداد دفعات تعویض هوا برای هر فضا را می توان از جدول صفحات بعدی به دست آورد.



Installation notes

1- When using the fand in channels or pipes, make sure about the proper air flow inside the pipe or channel.

2- For cleaning the products, the fan shall be turned off, then it is recommended to use a clean and wet tissue to remove the dust and other surface pollutions from the external surfaces of the products.

3- It is recommended to use the connections.

4- The minimum height of installation for the fans and ventilators are 2.3 m.

Guaranty of Damandeh products

Damandeh products are designed and made with made with the modern engineering concepts. Quality promotion is the main goal of the company in all production processes.

All Damandeh products (no matter how they have been bought, from representatives or local distributers) are guaranteed from the date printed on the product package for a period of 18 months. When the product defect is not related to its use or is proven before its use, the products will be replaced by the company, else it will be sent for aftersales service to be repaired. The repair time interval depends on the product and defect type, that will be declared by the company.

The following items are excluded from the guaranty

1- Defect due to improper use or installation.

Note: Installation of product or any electrical device with in the product shall be performed by a specialist.

2- Defects due to improper cleaning.

3- Any defect which is due to strike, power supply fluctuations, water, fire and act of irresponsible people.

4- In case of any mismatch between the serial number of guaranty card and the serial printed on the product.

5- Any fracture due to transportation process.

6- The use of product in improper environments such as polluted or explosive areas, where there is no coincidence between the product IP and environmental conditions.

Air change rate in different environment

The amount of fresh air for different spaces is given by $Q=V^*n$, where Q denotes the required air flow (cfm, m₃/h), V denotes the volume of space (ft₃, m₃), and n denotes the air change per hour. The air change per hour can be obtained from the following table.

· 7
- N
11
je G
- Â
· <u> </u>
्यु
—

Target Space	دفعات تعویض هوا بر ساعت	محيط مورد نظر
Fundries	15-40	سالن ریخته گری
Dining rooms hotels	5	سالن غذاخوري هتل ها
Dining Halls	12-15	سالن غذاخوري
Auditoriums	8-15	سالن کنفراس
Music hall	6-8	سالن موسیقی
Hall of animals kept	6-10	سالن نگهداری حیوانات
Galvanizing plants	20-30	سالن آبکاری
Public toilet	20-80	سرویس بهداشت های عمومی
Supermarkets	4-10	سوپرمار کت ها
Luncheonettes	12-15	غذاخورى
Department Stores	6-10	فروشگاه بزرگ
Shops,paint	15-20	فروشگاه رنگ
Shoe shops	6-10	فروشگاه كفش
Dress shops	6-10	فروشگاه های لباس
Factories with none pollution machinery	2-4	کارخانجات با ماشین آلات غیر آلاینده
Factory Buildings, fumes and moisture	10-15	کارخانجاتی با ماشین آلاتی که تولید بخار و رطوبت میکنند
Mills, textile general builidings	4	كارخانه توليد منسوجات
Mills, textile dye houses	15-20	كارخانه رنگرزي منسوجات
Mills, paper	15-20	کارخانه کاغذ سازی
Turning workshop	5-10	کارگاہ تراشکاری – ماشین ابزار
Paint workshop	30-60	کارگاه رنگ سازی
Industrial Painting Workshop	20-30	کارگاہ نقاشی صنعتی
Libraries, public	4	کتابخانه های عمومی
School Classrooms	2-8	کلاس های مدرسه
Churches	8-15	كليساها
Medical Clinics	8-12	کیلینیک های پزشکی
Photography and printing lab	10-20	لابراتورهای عکاسی و چاپ
Place of Industrial furnaces	30-60	محیط کاری کورہ های صنعتی
Medical Centers	8-12	مراکز پزشکی
Police Stations	4-10	مراكز پليس
Shopping Center	6-10	مراكز خريد
Malls	6-10	مراکز خرید بزرگ
Dental Centers	8-12	مراکز دندان پزشکی
Poultry	5-10	مرغ داری ها
Medical Offices	8-12	۔ مطب های پزشکی
Boiler rooms	20-15	موتورخانه
Pump rooms	5	موتورخانه-استخر ها و سوناها
Engine rooms	4-6	موتورخانه–اتاق برق
Museums	12-15	موزه ها
Bakery and confectionary baking hall	40-20	نانوایی و سالن پخت قنادی ها
Lunch Rooms	12-15	ناهارخوری ها
Carpentry	5	ر رزی نجاری
Trade machine	5	. رس نمایشگاه ماشین



ده 🚯



PEB Series Plug Fan PEB Series

Body material : Steel with electrostatic paint coating Impeller material : Aluminum Fan ingress protection: IP54 Insulation class: F Mode of operation: Continuous operation Fan application: Installation in air handling units and HVAC systems



PEB Series Plug Fan

پلاگ فےن سری PEB

جنس بدنه فن : فولادي با پوشش رنگ الكترواستاتيك

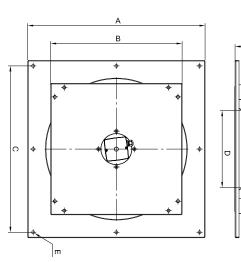
جنس پروانه فن : ألومينيوم

درجه حفاظت فن : P54|

کلاس عایق بندی موتور: F

نوع عملکرد موتور : دائم کار

کاربرد فن : نصب در هواسازها و سیستم های تهویه مطبوع



Model	А	В	С	D	E	F	G	Н
PEB - 250	385	285	350	138	11	70	250	177
PEB - 280	430	309	390	167	11	90	318	214
PEB - 315	430	309	390	167	11	100	318	219
PEB - 355	500	400	450	217	11	112	405	249
PEB - 400	500	400	450	217	11	125	405	262
PEB - 450	630	535	580	281	14	140	510	308
PEB - 500	630	535	580	281	14	160	510	328
PEB - 560	800	593	750	347	14	160	640	368
PEB - 630	800	593	750	347	14	190	640	398

ابعاد برحسب ميليمتر ارائه شده است.

н

e

G

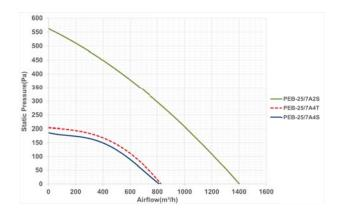


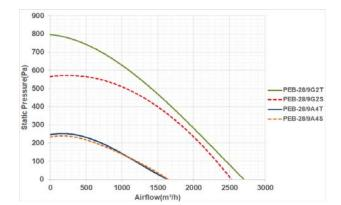
PEB Series Plug Fan

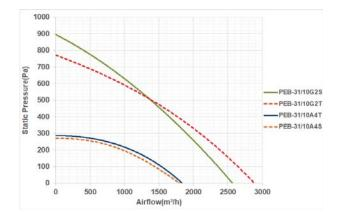
NO	Model	Fan Diameter (mm)	Voltage (V)	Current (A)	Power (W)	Speed (rpm)	Airflow (m3/h)	IP	Weight (Kg)	Sound Pressure Level* (dBA)
1	PEB - 25/7A2S	250x70	220	0.9	200	2650	1400	54	9	75
2	PEB - 25/7A4S	250x70	220	0.55	100	1460	820	54	9	60
3	PEB - 25/7A4T	250x70	380	0.45	95	1460	820	54	9	60
4	PEB - 28/9G2S	280x90	220	2.7	570	2450	2550	54	13.5	83
5	PEB - 28/9G2T	280x90	380	1.1	550	2615	2700	54	13.5	84
6	PEB - 28/9A4S	280x90	220	0.58	115	1400	1650	54	10	62
7	PEB - 28/9A4T	280x90	380	0.43	120	1400	1650	54	10	62
8	PEB - 31/10G2S	310x100	220	3.15	660	2400	2600	54	14	85
9	PEB - 31/10G2T	310x100	380	1.16	650	2600	2900	54	14	86
10	PEB - 31/10A4S	310x100	220	0.96	165	1400	1800	54	11	63
11	PEB - 31/10A4T	310x100	380	0.57	160	1430	1850	54	11	63
12	PEB - 35/11G2T	350x110	380	2.5	1000	2700	3600	54	20	92
13	PEB - 35/11G4S	350x110	220	1.4	280	1420	3400	54	18	72
14	PEB - 35/11G4T	350x110	380	1	300	1420	3500	54	18	72
15	PEB - 40/12G4S	400x120	220	1.6	370	1370	3900	54	19	72
16	PEB - 40/12G6S	400x120	220	1.1	210	950	2500	54	19	63
17	PEB - 40/12G4T	400x120	380	1.1	400	1382	4000	54	19	72
18	PEB - 45/14R4S	450x140	220	3.2	700	1380	6500	54	33.5	75
19	PEB - 45/14R6S	450x140	220	1.4	300	920	4500	54	33	64
20	PEB - 45/14R4T	450x140	380	1.5	800	1390	6600	54	33.5	75
21	PEB - 50/16R6S	500x160	220	1.5	320	890	4600	54	34	65
22	PEB - 50/16R4T	500x160	380	1.9	1000	1365	7800	54	34	76
23	PEB - 56/16R4T	560x160	380	3.2	1700	1350	14000	54	51	88
24	PEB - 56/16R6T	560x160	380	1.25	580	900	8200	54	43	79
25	PEB - 63/19R6T	630x190	380	2	900	910	11500	54	50	80

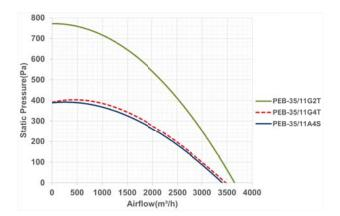
تمامی اعداد ارائه شده مربوط به حالت آزاد (Free Delivery) کارکرد فن هستند.

* صدای محصول در فاصله معادل سه برابر قطر محصول (با حداقل ۱٫۵ متر) اندازه گیری شده است.



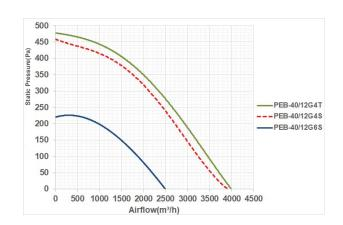


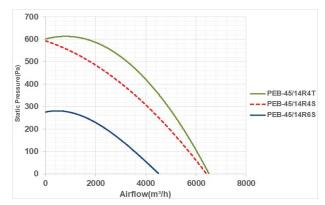


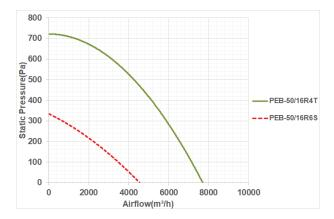


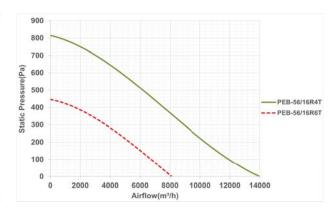
ا پلاگ فن

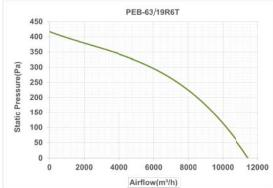
PEB Series Plug Fan











BIB Series Backward Centrifugal Fan

Body material: Steel with Electrostatic Paint Coating Impeller material: Aluminum Fan ingress protection: IP55 Motor insulation class: F Mode of operation: Continuous operation Fan application: Supply and exhaust of industrial kitchen hood, Industrial and commercial spaces



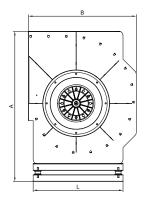
فن سانتریفیوژ یک طرفه بکوارد سری BIB

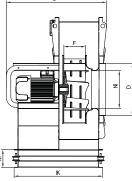
جنس بدنه : فولاد با پوشش رنگ الکترواستاتیک جنس پروانه : ورق آلومینیوم درجه حفاظتی فن : IP55 کلاس عایق بندی موتور :F

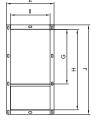
نوع عملکرد : دائم کار

كاربرد فن : تخليه فضاهاي داراي دماي بالا نظير هود أشپزخانه

های صنعتی ،فضاهای صنعتی و تجاری







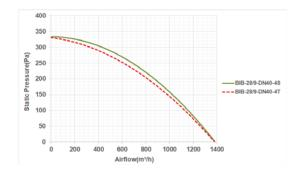
Model	А	В	С	D	Е	F	G	Н	I	J	К	L	М	N
BIB-28	658	471	546	245	238	90	199	328	188	328	468	365	93	167
BIB-31	724	522	556	245	248	100	239	380	198	432	477	430	93	167
BIB-35	798	581	597	300	278	112	273	420	228	472	518	470	103	217
BIB-40	895	622	608	300	290	125	314	475	240	527	530	550	103	217
BIB-45	1009	707	690	390	334	140	328	515	274	583	614	580	132	281
BIB-50	1119	804	741	390	355	160	408	600	295	667	659	670	132	281
BIB-56	1270	904	813	440	395	160	428	660	335	727	705	769	168	347
BIB-63	1369	965	912	440	435	190	498	760	365	835	765	850	168	347
BIB-71	1555	1134	994	750	480	200	527	823	410	900	900	970	168	445
BIB-80	1683	1210	1014	750	480	200	587	867	410	940	900	1020	168	445

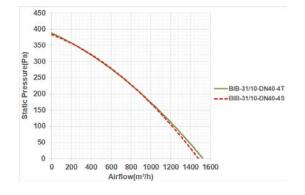
ابعاد برحسب میلیمتر ارائه شده است.

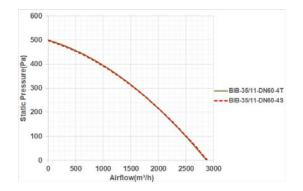


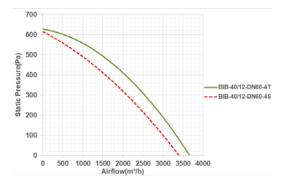
No	Model	Fan Diameter	Voltage	Current	Power	Speed	Airflow	IP	Weight
INU	INIOUEI	(mm)	(V)	(A)	(W)	(rpm)	(m3/h)	IF	(Kg)
1	BIB-28/9-DN40-4S	280x90	220	1.1	200	1450	1350	55	30
2	BIB-28/9-DN40-4T	280x90	380	0.62	200	1450	1250	55	30
3	BIB-31/10-DN40-4S	310x100	220	1.2	230	1420	1500	55	34
4	BIB-31/10-DN40-4T	310x100	380	0.75	230	1450	1580	55	34
5	BIB-35/11-DN60-4S	350x110	220	2	400	1450	2900	55	42
6	BIB-35/11-DN60-4T	350x110	380	1.6	450	1450	2900	55	42
7	BIB-40/12-DN60-4S	400x120	220	2.2	480	1400	3750	55	47
8	BIB-40/12-DN60-4T	400x120	380	1.6	360	1400	3700	55	47
9	BIB-45/14-DN90-4S	450x140	220	5	1100	1400	5700	55	64
10	BIB-45/14-DN60-6S	450x140	220	1.9	400	900	3300	55	62
11	BIB-45/14-DN90-4T	450x140	380	2.2	1000	1400	5700	55	64
12	BIB-50/16-KN70-4S	500x160	220	7.7	1600	1450	6800	55	83
13	BIB-50/16-KN70-6S	500x160	220	3	650	970	4600	55	83
14	BIB-50/16-KN70-4T	500x160	380	2.9	1400	1440	7500	55	83
15	BIB-56/16-KN70-6S	560x160	220	5	1100	950	7900	55	83
16	BIB-56/16-KN70-6T	560x160	380	2.4	1000	950	8000	55	102
17	BIB-56/16-KN100-4T	560x160	380	5.2	2800	1430	14000	55	108
18	BIB-63/16-KN70-6T	630x160	380	2.4	1100	930	10000	55	120
19	BIB-63/16-KN140-4T	630x160	380	7.5	3900	1450	16000	55	130
20	BIB-71/18-KN140-6T	710x180	380	4.6	2000	950	15000	55	182
21	BIB-71/18-NN5.5-4T	710x180	380	11	5500	1450	22000	55	198
22	BIB-80/19-KN140-6T	800x190	380	5	2300	920	17700	55	200
23	BIB-80/19-NN7.5-4T	800x190	380	15.5	7500	1460	26500	55	223

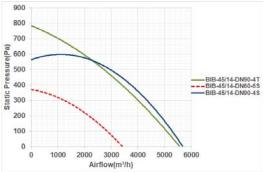
تمامی اعداد ارائه شده مربوط به حالت آزاد (Free Delivery) کارکرد فن هستند.



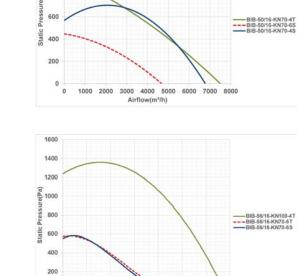




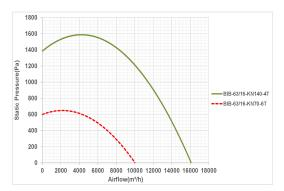




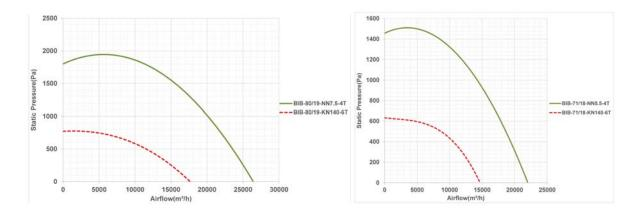
فن سانتريفيوژ يک طرفه بكوارد **BIB Series Backward Centrifugal Fan**



e(Pa)



6000 8000 10000 12000 14000 Airflow(m³/h)



BEB Series Backward Centrifugal Fan

Body material : Galvanized steel Impeller material : Aluminium Fan ingress protection: IP54 Insulation class: B Mode of operation: Continuous operation Fan application: Extract ventilation of domestic.

industrial and commercial premises like bathrooms and showers, domestic kitchen, pools, conference rooms, stores and mechanical rooms.

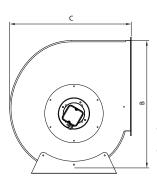


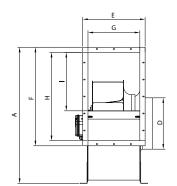
فن سانتر يفيوژ يک طرفه بكوارد

BEB Series Backward Centrifugal Fan

فن سانتریفیوژ یک طرفه بکوارد سری BEB

جنس بدنه فن : فولادی گالوانیزه جنس پروانه فن : آلومینیوم درجه حفاظت فن : آلومینیوم کلاس عایق بندی موتور : B نوع عملکرد موتور : دائم کار نوع عملکرد موتور : دائم کار سرویس های بهداشتی و حمام ها ، آشپزخانه های خانگی ، استخرها ، سالن اجتماعات ، فروشگاه ها و موتورخانه ها





Model	Α	В	С	D	E	F	G	Н	I
BEB-25/7	510	475	430	200	228	370	166	310	190
BEB-30/10	590	555	500	245	278	440	216	380	240
BEB-40/12	660	620	580	300	320	470	258	410	330
BEB-50/16	800	775	710	390	370	580	305	530	340

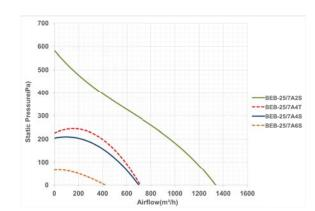
ابعاد برحسب میلیمتر ارائه شده است.

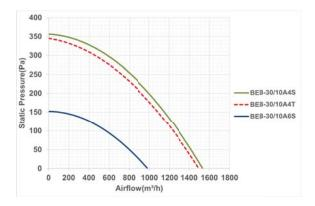
تمامی اعداد ارائه شده مربوط به حالت آزاد (Free Delivery) کارکرد فن هستند.

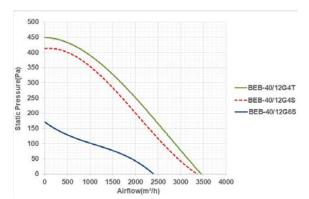
No	Model	Fan Diameter (mm)	Voltage (V)	Current (A)	Power (W)	Speed (rpm)	Air flow (m3/h)	IP	Weight (Kg)	Sound Pressure Level*(dBA)
1	BEB - 25/7A2S	250x70	220	0.87	190	2650	1340	54	12	73
2	BEB - 25/7A4S	250x70	220	0.5	82	1440	700	54	12	60
3	BEB - 25/7A6S	250x70	220	0.42	85	980	425	54	12	51
4	BEB - 25/7A4T	250x70	380	0.45	97	1450	720	54	12	60
5	BEB - 30/10A4S	300x100	220	1.15	190	1420	1550	54	14.5	63
6	BEB - 30/10A6S	300x100	220	0.44	92	935	950	54	14.5	52
7	BEB - 30/10A4T	300x100	380	0.6	160	1435	1500	54	14.5	63
8	BEB - 40/12G4S	400x120	220	2	440	1380	3400	54	26	72
9	BEB - 40/12G6S	400x120	220	1.2	220	950	2400	54	26	62
10	BEB - 40/12G4T	400x120	380	1.2	420	1380	3500	54	26	72
11	BEB - 50/16R4S	500x160	220	4.4	900	1380	6000	54	39	78
12	BEB - 50/16R6S	500x160	220	1.6	340	900	4000	54	39	73
13	BEB - 50/16R4T	500x160	380	1.7	870	1360	6000	54	39	78

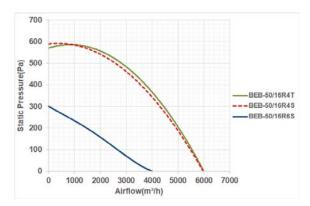
* صدای محصول در فاصله معادل سه برابر قطر محصول (با حداقل ۱٫۵ متر) اندازه گیری شده است.

فن سانتریفیوژ یک طرفه بکوارد BEB Series Backward Centrifugal Fan









23

REB Series Radial Fan, Roof Mounted

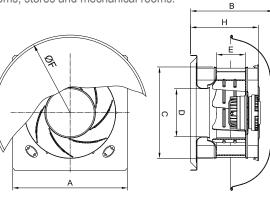
Body material : Steel with electrostatic paint coating

Impeller material : Aluminium Fan ingress protection: IP54

Insulation class: B

Mode of operation: Continuous operation

Fan application: Extract ventilation of domestic, industrial and commercial premises like bathrooms and showers, domestic kitchen, pools, conference rooms, stores and mechanical rooms.



Model	A	В	С	D	Е	Н	F
REB - 22	380	188	220	148	44	114	406
REB - 25	400	247	250	138	70	194	540
REB - 30	400	290	318	167	100	236	540
REB - 40	550	366	405	217	125	282	680
REB - 50	700	452	510	281	140	327	765

ابعاد برحسب میلیمتر ارائه شده است.

NO	Model	Fan Diameter (mm)	Voltage (V)	Current (A)	Power (W)	Speed (rpm)	Air flow (m3/h)	IP	Weight (Kg)	Sound Pressure Level* (dBA)
1	REB - 22/4V2S	220x40	220	0.3	60	2300	650	54	5.3	51
2	REB - 25/7A4S	250x70	220	0.55	100	1460	820	54	11.2	60
3	REB - 25/7A6S	250x70	220	0.42	85	980	425	54	11.2	51
4	REB - 25/7A4T	250x70	380	0.45	95	1460	820	54	11.2	60
5	REB - 31/10A4S	310x100	220	1.1	200	1430	1800	54	11.5	63
6	REB - 31/10A6S	310x100	220	0.45	90	950	1200	54	11.5	52
7	REB - 31/10A4T	310x100	380	0.57	160	1430	1850	54	11.5	63
8	REB - 40/12G4S	400x120	220	1.8	400	1370	3900	54	24.2	72
9	REB - 40/12G6S	400x120	220	1.1	210	950	2600	54	24.2	62
10	REB - 40/12G4T	400x120	380	1.1	400	1382	4000	54	24.2	72
11	REB - 50/16R4S	500x160	220	3.2	700	1380	6500	54	33.5	75
12	REB - 50/16R6S	500x160	220	1.4	300	920	4500	54	33	64
13	REB - 50/16R4T	500x160	380	1.5	800	1390	6600	54	33.5	75

فن راديال سقفى سری REB

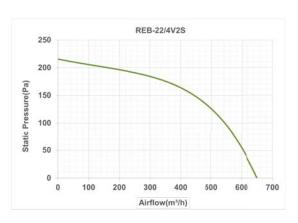
جنس بدنه فن : فولادی با پوشش رنگ الکترواستاتیک جنس پروانه فن : آلومینیوم درجه حفاظت فن : P54 کلاس عایق بندی موتور : B نوع عملکرد موتور : دائم کار کاربرد فن : : تخلیه هوای فضاهای خانگی،صنعتی و تجاری مانند سرویس های بهداشتی و حمام ها ، آشپزخانه های خانگی

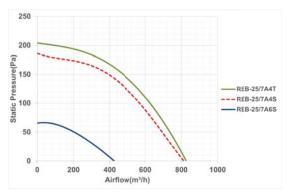
، استخرها ، سالن اجتماعات ، فروشگاه ها و موتورخانه ها

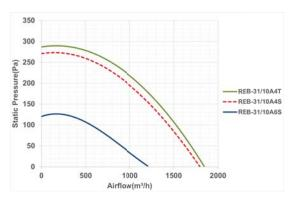
تمامی اعداد ارائه شده مربوط به حالت آزاد (Free Delivery) کار کرد فن هستند .

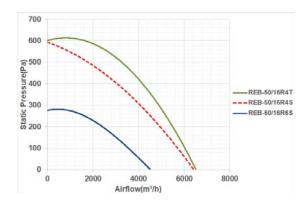
* صدای محصول در فاصله معادل سه برابر قطر محصول (با حداقل ۱٫۵ متر) اندازه گیری شده است.

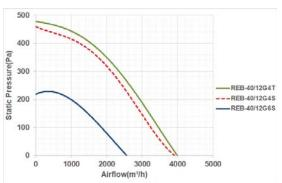
فن رادیال سقفی REB Series Radial Fans - Roof Mounted











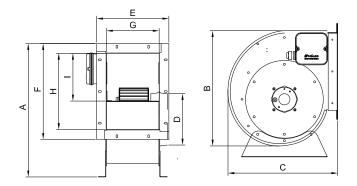
BEF Series Forward Centrifugal Fan

Impeller and body material : Galvanized Steel Fan ingress protection: IP54 Insulation class: B Mode of operation: Continuous operation Fan application: Installation in HVAC system for air supply in small and medium spaces.



فن سانتریفیوژ یک طرفه فوروارد سری BEF

> جنس بدنه و پروانه فن : فولادی گالوانیزه درجه حفاظت فن : IP54 کلاس عایق بندی موتور : B نوع عملکرد موتور : دائم کار کاربرد فن : نصب در سیستم های تهویه مطبوع جهت تامین هوای تازه فضاهای کوچک و متوسط



Model	А	В	С	D	Е	F	G	Н	1
BEF-20/10	420	365	350	130	230	300	170	240	135
BEF-25/10	510	475	430	150	245	370	200	310	190
BEF-30/10	590	555	500	190	250	440	190	380	240

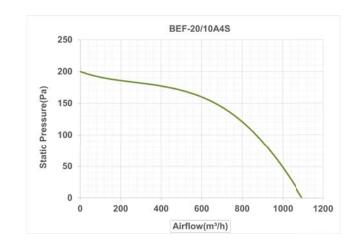
ابعاد برحسب ميليمتر ارائه شده است.

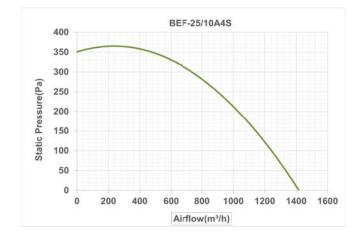
No	Model	Fan Diameter (mm)	Voltage (V)	Current (A)	Power (W)	Speed (rpm)	Air flow (m3/h)	IP	Weight (Kg)	Sound Pressure Level* (dBA)
1	BEF - 20/10A4S	200x100	220	0.9	190	1250	1100	54	8.5	64
2	BEF - 25/10A4S	250x100	220	2	430	1250	1420	54	13	73
3	BEF - 30/10G4S	300x100	220	3.7	800	1340	1950	54	20	76
4	BEF - 30/10G4T	300x100	380	1.7	860	1380	2200	54	20	76

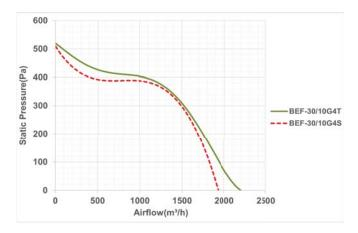
تمامی اعداد ارائه شده مربوط به حالت آزاد (Free Delivery) کارکرد فن هستند.

* صدای محصول در فاصله معادل سه برابر قطر محصول (با حداقل ۱٫۵ متر) اندازه گیری شده است.

ا فن سانتریفیوز یک طرفه فوروارد BEF Series Forward Centrifugal Fan





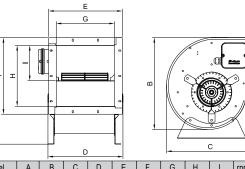


BEF Series Forward Centrifugal Fan

Impeller and body material : Galvanized Steel Fan ingress protection: IP54 Insulation class: B

Mode of operation: Continuous operation

Fan application: Installation in HVAC systems for air supply of premises like pools, conference rooms, staircase pressurization system and parking makeup air.



Model	А	В	С	D	E	F	G	Н	1	rpm	
BEF-20/20	415	365	345	310	290	300	230	240	100	1400	
BEF-25/25	510	480	430	370	360	370	295	310	110	1400	
BEF-25/30	510	480	430	470	450	370	390	310	170	1400	
BEF-30/30	590	560	500	470	450	440	390	380	240	1400	
BEF-38/30	660	620	580	470	450	470	410	410	210	1400	
BEF-38/38	660	620	580	540	530	470	410	410	240	1400	
BEF-20/20	415	365	345	310	290	300	230	240	135	900	
BEF-25/25	510	480	430	370	360	370	295	310	190	900	
BEF-25/30	510	480	430	470	450	370	390	310	240	900	
BEF-30/30	590	560	500	470	450	440	390	380	240	900	
BEF-38/30	660	620	580	470	450	470	410	410	260	900	
BEF-38/38	660	620	580	540	530	470	410	410	265	900	

ابعاد برحسب ميليمتر ارائه شده است.

No	Model	Fan Diameter (mm)	Voltage (V)	Current (A)	Power (W)	Speed (rpm)	Air flow (m3/h)	IP	Weight (Kg)	Sound Pressure Level* (dBA)
1	BEF - 20/20A4S	200x200	220	1.5	320	1350	1600	54	12.7	61
2	BEF - 25/25G4S	250x250	220	2.8	580	1250	2350	54	18.5	64
3	BEF - 25/25G4T	250x250	380	1.3	660	1350	2600	54	18.5	64
4	BEF - 25/25G6S	250x250	220	2	420	830	3000	54	18.5	57
5	BEF - 25/30G6S	250x300	220	3.2	700	800	3650	54	25	69
6	BEF - 25/30G6T	250x300	380	1.2	700	810	3700	54	25	69
7	BEF - 30/30R8S	300x300	220	2.3	460	650	4650	54	28.5	67
8	BEF - 30/30R6S	300x300	220	4.5	950	770	5200	54	28.5	68
9	BEF - 30/30R6T	300x300	380	1.8	950	850	5900	54	28.5	69
10	BEF - 38/30R8S	380x300	220	4.5	880	650	5400	54	39	69
11	BEF - 38/30R8T	380x300	380	2.3	900	660	5600	54	39	69
12	BEF - 38/38R8S	380x380	220	5.2	1100	650	7000	54	45	70
13	BEF - 38/38R6T	380x380	380	4	2200	850	9700	54	45	79

فن سانتريفيوژ دو طرفه فوروارد BEF Series Forward Centrifugal Fan

فن سانتریفیوژ دو طرفه فوروارد سری BEF

.32

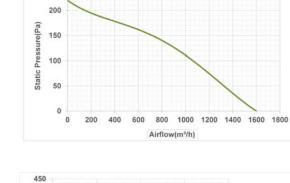
جنس بدنه و پروانه فن : فولادی گالوانیزه درجه حفاظت فن : E54 کلاس عایق بندی موتور : B نوع عملکرد موتور : دائم کار کاربرد فن :نصب در سیستم های تهویه مطبوع جهت تامین هوای تازه فضاهایی مانند استخر ، هوای تازه سالن اجتماعات، فشار مثبت راه پله و هوای جبرانی پارکینگ

تمامی اعداد ارائه شده مربوط به حالت آزاد (Free Delivery) کارکرد فن هستند .

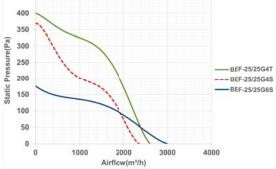
* صدای محصول در فاصله معادل سه برابر قطر محصول (با حداقل ۱٫۵ متر) اندازه گیری شده است.

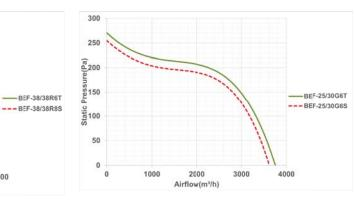
28

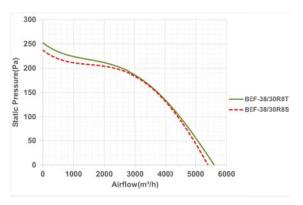
فن سانتريفيوژ دو طرفه فوروارد BEF Series Forward Centrifugal Fan

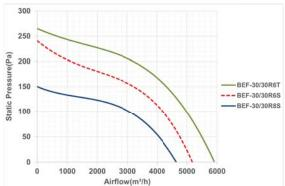


BEF-20/20A4S









Ai

BEF Series Forward Centrifugal Fan Three Speeds

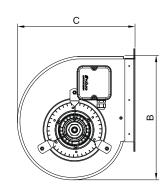
Impeller and body material : Galvanized Steel Fan ingress protection: IP54 Insulation class: B Mode of operation: Continuous operation Fan application: Installation in fan coil and HVAC applications.

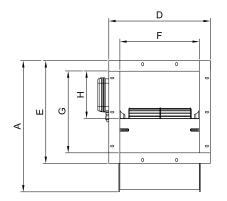


فن سانتريفيوژ دو طرفه فوروارد سه سرعته BEF Series Forward Centrifugal Fan

فن سانتریفیوژ دو طرفه فوروارد سه سرعته BEF- Three Speeds سری

> جنس بدنه و پروانه فن : فولادی گالوانیزه درجه حفاظت فن : IP54 کلاس عایق بندی موتور : B نوع عملکرد موتور : دائم کار کاربرد فن : نصب در فن کویل و کاربردهای تهویه مطبوع





Model	А	В	С	D	E	F	G	Н
BEF-20/25	330	310	310	355	260	295	200	105
BEF-25/20	415	395	370	290	320	230	255	115
BEF-25/25	415	395	370	360	320	300	255	130
BEF-30/30	580	560	500	450	440	390	380	240
BEF-30/25	480	450	425	360	377	300	317	190
BEF-38/30	625	605	580	450	470	410	410	210

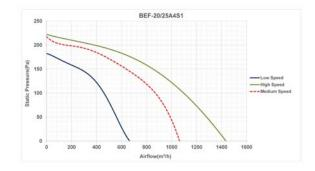
است .	شدہ	ارائه	ميليمتر	برحسب	ابعاد
-------	-----	-------	---------	-------	-------

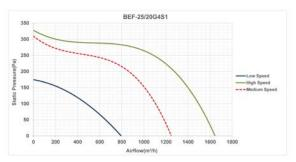
NO	Model	Fan Diameter (mm)	Voltage (V)	Current (A)	Power (W)	Speed (rpm)	Air flow (m3/h)	IP	Weight (Kg)	Sound Pressure Level* (dBA)
1	BEF - 20/25A4S1	200x250	220	1.03	225	1250	1450	54	12.6	61
2	BEF - 25/20G4S1	250x200	220	1.5	320	850	1650	54	15.5	63
3	BEF - 25/25G4S1	250x250	220	1.7	370	680	1800	54	16.8	62
4	BEF - 30/25G6S1	300x250	220	2.4	520	750	2800	54	22.5	64
5	BEF - 30/30R6S1	300x300	220	2.3	500	550	3800	54	27.3	63
6	BEF - 38/30R8S1	380x300	220	3.8	720	580	4800	54	39	63

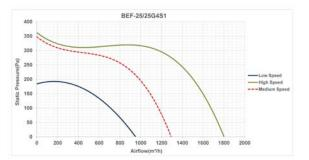
* صدای محصول در فاصله معادل سه برابر قطر محصول (با حداقل ۱٫۵ متر) اندازه گیری شده است.

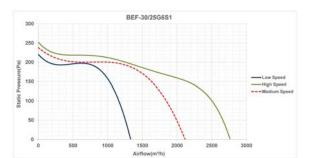
تمامی اعداد ارائه شده مربوط به حالت آزاد (Free Delivery) کارکرد فن هستند.

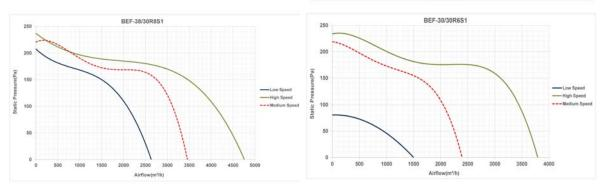
فن سائتريفيوژ دوطرفه فوروارد سه سرعته BEF Series Forward Centrifugal Fan











BEF Series Fancoil Blower

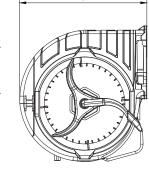
Impeller and body material : Polypropylene Fan ingress protection: IP54 Insulation class: B Mode of operation: Continuous operation Fan application: Installation in domestic fancoil with low to medium airflow.



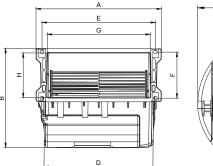




جنس بدنه و پروانه فن : پلی پروپیلن الیاف دار درجه حفاظت فن : E54 کلاس عایق بندی موتور : B نوع عملکرد موتور : دائم کار کاربرد فن : جهت نصب در فن کویل های خانگی با ظرفیت هوادهی پایین تا متوسط

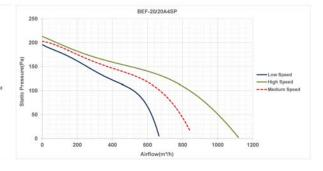


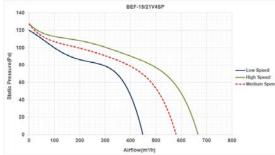
С



Model	А	В	С	D	Е	F	G	Н
BEF-15/21V4SP	273	215	202	237	246	100	224	97
BEF-20/20A4SP	274	267	250	229	241	124	215	120

ابعاد برحسب ميليمتر ارائه شده است.





تمامی اعداد ارائه شده مربوط به حالت آزاد (Free Delivery) کارکرد فن هستند .

No	Model	Fan Diameter (mm)	Voltage (V)	Current (A)	Power (W)	Speed (rpm)	Airflow (m3/h)	IP	Weight (Kg)	Sound Pressure Level* (dBA)
1	BEF - 15/21V4SP	150x210	220	0.36	78	950	660	54	2.7	52
2	BEF - 20/20A4SP	200x200	220	0.71	150	970	1100	54	5.1	61

* صدای محصول در فاصله معادل سه برابر قطر محصول (با حداقل ۱٫۵ متر) اندازه گیری شده است.

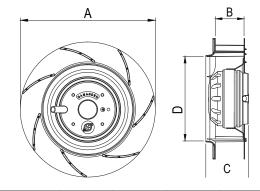


فن بكوارد بدون حلزونى سری BEB

جنس پروانه فن : پلی آمید درجه حفاظت فن : IP54 کلاس عایق بندی موتور : B نوع عملکرد موتور : دائم کار کاربرد فن : تخلیه هوا از فضای اتاقک آسانسور

Backward Centrifugal Fan Without Scroll Housing

Impeller material : polyamide Fan ingress protection: IP54 Insulation class: B Mode of operation: Continuous operation Fan application: Ventilation of elevator cabin.



Model	А	В	С	D
BEB 19	190	45	70	133
BEB 22	220	45	78	160

ابعاد برحسب میلیمتر ارائه شده است.

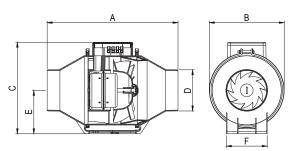
N		Fan Diameter (mm)	Voltage (V)						Weight (Kg)	Sound Pressure Level* (dBA)
1	BEB - 19/4V2S	190x40	220	0.3	60	2400	450	54	1.2	48
2	BEB - 22/4V2S	220x40	220	0.4	90	2650	650	54	1.9	51

تمامی اعداد ارائه شده مربوط به حالت آزاد (Free Delivery) کارکرد فن هستند.

* صدای محصول در فاصله معادل سه برابر قطر محصول (با حداقل ۱٫۵ متر) اندازه گیری شده است.

VL Series Inline Fan Linevent Model

Impeller and body material of fan: Polypropylene Motor ingress protection: IP44 Insulation class: B Mode of operation: Continuous operation Fan application: Supply and extract ventilation of small and medium spaces.



Model	А	В	С	D	E	F
VLN - 10	308	175	215	97	102	96
VLN - 12	263	175	215	122	102	96
VLN - 15	274	175	215	147	102	96
VLN - 15	322	218	260	147	122	140
VLN - 20	322	218	260	198	122	140
VLN - 25	450	343	402	262	182	220
VLN - 30	450	343	402	315	182	220

ابعاد برحسب میلیمتر ارائه شده است.

SER	-

فن بين كانالي لاين ونت سری VLN

> جنس بدنه و پروانه فن : پلی پروپیلن درجه حفاظت موتور فن : IP44 كلاس عايق بندى موتور : B نوع عملکرد موتور : دائم کار کاربرد فن : تهویه فضاهای کوچک و متوسط

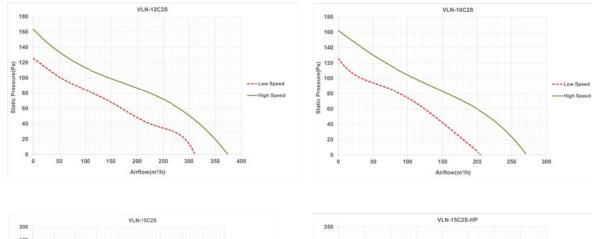
> > Sound Pressure

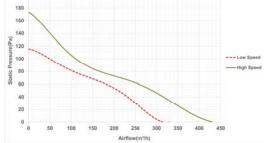
١	0۷	Model	Fan Diameter (mm)	Voltage (V)	Current (A)	Power (W)	Speed (rpm)	Air flow (m3/h)	IP	Weight (Kg)	Level* (dBA)
	1	VLN - 10C2S	100	220	0.16	33	2450	280	44	1.6	50
	2	VLN - 12C2S	120	220	0.17	35	2400	370	44	1.6	50
	3	VLN - 15C2S	150	220	0.17	36	2450	420	44	1.6	49
	4	VLN - 15C2S-HP	150	220	0.63	120	2450	720	44	3	62
	5	VLN - 20C2S	200	220	0.65	125	2350	850	44	3.1	60
	6	VLN - 25D2S	250	220	1.3	280	2430	1750	44	9	61
	7	VLN - 31D2S	315	220	1.4	300	2370	1900	44	9	60
					ده است.	زہ گیری ش	۱٫۵ متر) اندا	ل (با حداقل ۵	بر قطر محصو	معادل سه برا	* صدای محصول در فاصله

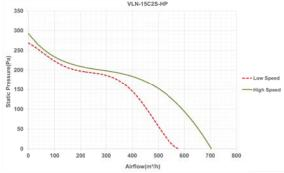
تمامی اعداد ارائه شده مربوط به حالت آزاد (Free Delivery) کار کرد فن هستند .

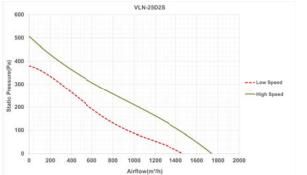
VLN Series Inline Fan Linevent Model

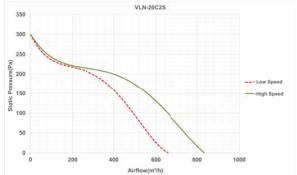
فن بين كانالى لاين ونت

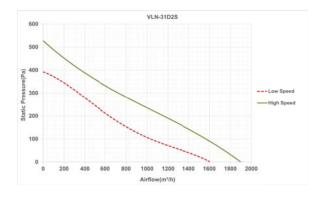


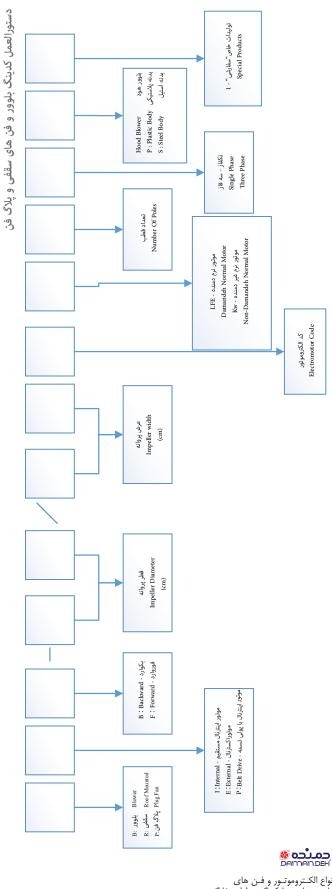












ISO & CODING













تولیـدکننـده انواع الکـتروموتـور و فـن های خانگی، صنعتی، تاسیساتی، تونلی و پارکینگی و لوازم خانگی

Manufacture of Electromotors, Residental Ventillators, Industrial Fans, Car-parks and Tunnel Ventilation Systems, Home Appliances



Residential Products Industrial Products OEM Axial Products

HVAC Centrifugal Products Parts of Home Appliance Products





www.damandeh.com sale@damandeh.com